

# ARBA

AGENCIA DE RECAUDACIÓN  
PROVINCIA DE BUENOS AIRES

Instructivo  
**Instrumentos Judiciales**  
Impuesto de Sellos y Tasas  
Aplicación web  
Declaración Jurada y Pago



GOBIERNO DE LA PROVINCIA DE  
**BUENOS AIRES**

## Índice

Introducción	1
Funcionamiento general del sistema	2
Presentación de DJ	5
Carga de datos	6
Liquidación del formulario de pago	24
Rectificativa de una DJ	29
Consultas	34
Liquidaciones	36

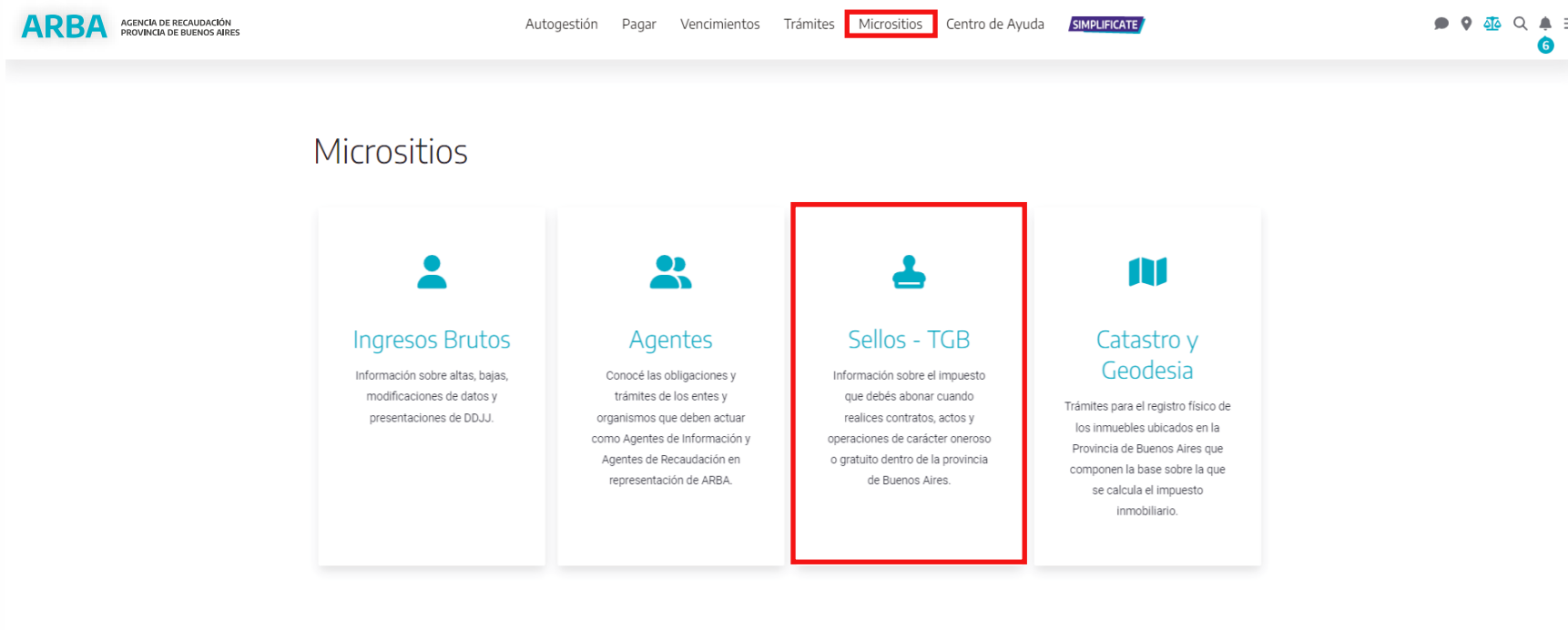
## Introducción

El presente documento está dirigido a los/las contribuyentes del impuesto de Sellos y/o de la Tasa Retributiva de los Servicios Administrativos para los actos judiciales declarativos de dominio de bienes inmuebles en el marco del artículo 72 de la Ley N° 14808, Impositiva para el ejercicio fiscal 2016 y concordantes de años posteriores.

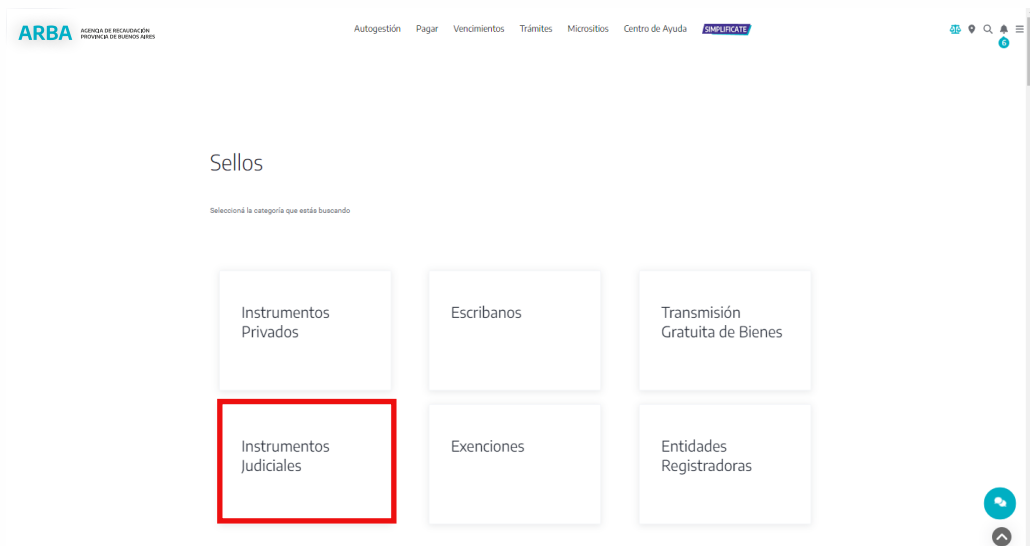
Los principales cambios que implicará la implementación de este sistema son:  
Utilización de un nuevo mecanismo web que deberá utilizarse a fin de generar a través de la página web de **ARBA** la correspondiente declaración jurada y autoliquidación para el pago de los citados tributos.

## Funcionamiento general del sistema

Los/las contribuyentes -o sus representantes legales o convencionales- deberán ingresar para su declaración a la página de **ARBA**, desde “Micrositios”, haciendo click en la solapa “Sellos-TGB”.



Ingresa a “Instrumentos judiciales”, a continuación presionar el botón “Presentación de declaración jurada”.



Visualizará la pantalla de autenticación. El/la usuario/a deberá ingresar con su CUIT y Clave de Identificación Tributaria, en caso de no disponer de una CIT, podrá obtenerla a través de la página de **ARBA** ingresando en el botón “Solicita tu CIT”, o recurriendo a los Centros de Atención.

**ARBA** AGENCIA DE RECAUDACION  
PROVINCIA DE BUENOS AIRES



Ingresá con tu Clave de Identificación Tributaria (CIT)

Completá el formulario

CUIT / C.U.I.L. / C.D.I.

Ingresá los 11 dígitos sin guiones, espacios o puntos

\*\*\*\*\*

**Ingresar**

[¿Olvidaste tu clave? \(internos\)](#)  
[¿Olvidaste tu Clave Fiscal ARBA?](#)

¿Todavía no tenés tu Clave de Identificación Tributaria?

**Solicita tu CIT**

[Conocé más sobre la CIT](#)

Una vez registrado/a procederá a confeccionar la correspondiente declaración jurada a los fines de obtener el comprobante para el pago del impuesto de Sellos y/o Tasa.

## Presentación de DDJJ Instrumentos Judiciales

En esta pantalla se visualiza el menú de opciones:

**Presentación – Consulta – Liquidaciones – Contáctenos- Salir**

En “**Presentaciones**”, se despliega la opción “**Iniciar DJ**”, haciendo clic en la misma procede a cargar los datos relacionados al instrumento.



## Datos de carátula del oficio judicial

En la pantalla “**Ingreso de datos de carátula del oficio judicial**”, el/la usuario/a podrá visualizar los siguientes campos a completar relacionados al instrumento judicial:



Instrumentos Judiciales

### Ingreso de datos de carátula del oficio judicial

Ingrese los datos principales del oficio judicial.  
Luego debe grabar provisoriamente los datos antes de confirmar y enviar la declaración jurada.  
Para poder confirmar debe completar información completa del oficio: Actos, partidas e intervinientes.

**Ingreso de datos**

N° expediente/Receptoría	<input type="text"/>
Autos	<input type="text"/>
Juzgado	<input type="text"/>
Fecha de auto que ordena la inscripción	<input type="text"/>
Adjuntar instrumento PDF/ZIP	<input type="button" value="Seleccionar archivo"/> Ningún archivo seleccionado



**N° expediente/Receptoría:** El campo es obligatorio permitiendo valores alfanuméricos, deberá ingresarse el número de expediente o de receptoría asociados al instrumento judicial.

**Autos:** El campo es obligatorio, deberá ingresarse la carátula del expediente judicial, de donde surge la orden de inscribir el inmueble.

**Juzgado:** Este campo es obligatorio y debe completarse con los datos del Juzgado donde tramitan los autos denunciados anteriormente.

**Fecha de auto que ordena la inscripción:** Corresponde a la fecha en la cual el/la Juez/a ordena la inscripción registral del inmueble.

**Adjuntar contrato PDF/ZIP:** En esta instancia deberá apretar el botón “seleccionar archivo”, el sistema lo/la llevará a los archivos de su computadora, y deberá cargar el testimonio y oficio que está declarando, en formato pdf o zip. Si no cumple este paso, no podrá seguir adelante con la DDJJ).

Una vez completo todos los campos debe apretar el botón **“Guardar”**, y se abrirá la siguiente pantalla:

**ARBA** AGENCIA DE RECAUDACIÓN  
PROVINCIA DE BUENOS AIRES

## Declaración jurada y actos asociados

Ud. puede actualizar su DJ agregando, modificando y/o eliminando actos, partidas e intervinientes de la misma.  
Si desea finalizar y presentar la declaración jurada presione el botón Enviar.

Nro. comprobante:  
Autos:  
Juzgado:  
Fecha de auto que ordena la inscripción:  
Fecha de presentación:

### Lista de actos asociados

Orden	Acto	Fecha	Monto	Valuación considerada	Monto imponible	Alicuotas	Impuesto determinado	Modificar	Eliminar	Partidas
						Sellos	Tasas			
						Sellos	Tasas			
Totales:										
No hay actos cargados para este DJ										
<div><div>Volver</div><div>Modificar carátula</div><div>Agregar acto</div><div>Enviar DJ</div><div>Eliminar DJ</div></div>										

GOBIERNO DE LA PROVINCIA DE BUENOS AIRES

## Cargar de Actos

Por medio de la opción **“Agregar Acto”** deberá seleccionar el acto correspondiente de acuerdo a las siguientes opciones que se despliegan:

**Declaratoria de Herederos:** consta del testimonio que expide el/la juez/a a fin de inscribir los bienes inmuebles a nombre de los/las herederos/as.

**Divorcio:** es el testimonio por el cual el/la juez/a ordena la inscripción de los bienes que fueron adjudicados, mediante la homologación del convenio.

**Subasta:** testimonio por el cual el/la juez/a adjudica el inmueble a la persona compradora en subasta.

**Cesión:** testimonio otorgado por el/la juez/a donde consta la cesión del inmueble por transcripción o por acuerdo de partes.

**Usucapión:** testimonio por el cual el/la juez/a ordena la inscripción del inmueble a favor del usucapiente.

**Cancelación de Hipoteca:** testimonio por el cual el/la juez/a ordena se inscriba ante el Registro de la Propiedad, la cancelación de una hipoteca.

**Otros Sellos:** seleccionando esta opción podrá ingresar otros actos que corresponda ingresar Impuesto de Sellos y que no estén especificados anteriormente, en este caso será obligatorio el ingreso de una descripción del mismo y la alícuota correspondiente.

**Consolidación de dominio:** testimonio por el cual se inscribe el pleno dominio de un bien inmueble ante el Registro de la Propiedad.

**Otros Tasa:** seleccionando esta opción podrá ingresar otros actos que corresponda ingresar Tasa Administrativa y que no estén especificados anteriormente, en este caso será obligatorio el ingreso de una descripción del mismo y la alícuota correspondiente.

## Actualización de DDJJ Nro. 7000000679199-0 - Alta de acto

Los datos ingresados se grabarán provisoriamente antes de finalizar y enviar la declaración jurada.

### Datos requeridos

Tipo de acto

Seleccione...

Seleccione...  
Declaratoria de Herederos  
Divorcio  
Subasta  
Cesion  
Usucapion  
Cancelacion de Hipoteca  
Otros Sellos  
Consolidacion de Dominio  
Otros Tasa

Guardar

## Fecha de Acto

Una vez cargado el acto podremos visualizar la siguiente pantalla, en la cual se podrá ingresar la fecha y monto de acto (en caso de corresponder):

**ARBA** AGENCIA DE RECAUDACIÓN  
PROVINCIA DE BUENOS AIRES

Instrumentos Judiciales

### Actualización de DDJJ Nro. 7000000679177-0 - Alta de acto

Los datos ingresados se grabarán provisoriamente antes de finalizar y enviar la declaración jurada.

**Datos requeridos**

Tipo de acto	Declaratoria de Herederos ▾
Fecha del acto	16-09-2021
Prescripción de sellos	<input type="checkbox"/>
Monto del acto	
Alicuota tasa	0.004 ▾

[Volver](#) [Guardar](#)

GOBIERNO DE LA PROVINCIA DE  
BUENOS AIRES

A fin de ingresar la fecha de acto se deberá tener en cuenta que la misma varía según el tipo de acto y se determinará de acuerdo al siguiente detalle:

**Inscripción de Declaratoria de Herederos:** fecha del auto que ordena la inscripción.

**Divorcio:** fecha del auto que ordena la inscripción.

**Subasta:** fecha del auto que ordena la inscripción.

**Cesión:** fecha de la cesión.

**Usucapión:** fecha del auto que ordena la inscripción.

**Cancelación de Hipoteca:** fecha del auto que ordena la inscripción.

**Consolidación de dominio:** fecha de cesión.

Una vez cargada la fecha y el monto del acto, si correspondiere, se procede a **“Guardar”** el acto seleccionado.

## Carga de las partidas inmobiliarias

A modo de ejemplo se procede a grabar una Declaratoria de Herederos y a continuación se abrirá la siguiente pantalla:

ARBA

AGENCIA DE RECAUDACIÓN  
PROVINCIA DE BUENOS AIRES

Instrumentos Judiciales

PresentacionesConsultasLiquidacionesContactenosSalir

Declaración jurada y actos asociados

Ud. puede actualizar su DJ agregando, modificando y/o eliminando actos, partidas e intervinientes de la misma. Si desea finalizar y presentar la declaración jurada presione el botón Enviar.

Nro. comprobante:

7000000679177.0

Autos:

Juzgado:

Fecha de auto que ordena la inscripción:

Fecha de presentación:

Lista de actos asociados

Orden	Acto	Fecha	Monto	Valuación considerada	Monto imponible	Alicuotas		Impuesto determinado		Modificar	Eliminar	Partidas
						Sellos	Tasas	Sellos	Tasas			
1	Declaratoria de Herederos	16-09-2021					0,004		\$ 99,00			
Totales:									\$ 99,00			

Volver

Modificar carátula

Agregar acto

Enviar DJ

Eliminar DJ

En la misma, se deberá ingresar la partida inmobiliaria haciendo click en el icono ubicado a la derecha de la pantalla, debajo de la opción **“Partidas”**.



## Administración de partidas

Nro. comprobante: 7000000679177-0  
Autos:  
Juzgado:  
Fecha de autos:  
Fecha de presentación:

### Nueva partida

Partido - Partida:

 - 

Continuar

Agregar partida

### Partidas asociadas al Acto 1 - Declaratoria de Herederos

Orden	Partido	Partida	Valuación Fiscal	Parte Indivisa	Eliminar	Intervinientes
-------	---------	---------	------------------	----------------	----------	----------------

No hay partidas cargadas





Una vez cargada la partida, haciendo click en **“Agregar Partida”** podremos visualizar lo siguiente:

**ARBA**  
AGENCIA DE RECAUDACIÓN  
PROVINCIA DE BUENOS AIRES

Instrumentos Judiciales

Presentaciones   Consultas   Liquidaciones   Contáctenos   Salir

### Administración de partidas

Nro. comprobante: 7000000679177-0  
Autos:  
Juzgado:  
Fecha de autos:  
Fecha de presentación:

**Nueva partida**  
Partido - Partida:  -   

Continuar   Agregar partida

**Partidas asociadas al Acto 1 - Declaratoria de Herederos**

Orden	Partido	Partida	Valuación Fiscal	Parte Indivisa	Eliminar	Intervinientes
1			\$ 266.462,00			

Como se puede observar, el sistema devuelve la valuación fiscal correspondiente a la fecha del acto, y la opción para cargar los intervinientes (quien transmite y quien recibe). Haciendo click en el icono ubicado a la derecha de la pantalla debajo de la opción **“Intervinientes”** accedemos a la siguiente pantalla:

**ARBA** AGENCIA DE RECAUDACIÓN  
PROVINCIA DE BUENOS AIRES

Instrumentos Judiciales

Presentaciones Consultas Liquidaciones Contáctenos Salir

### Administración de intervinientes

Nro. comprobante: 7000000679177-0  
Autos:  
Juzgado:  
Fecha de autos:  
Fecha de presentación:

Intervinientes asociados a Partida: Acto1 - Declaratoria de Herederos

Orden	Rol	CUIT/CUIL/CDI	Razón social	% Exención	% Indivisa	Sueldo inferior	Modificar	Eliminar
No hay intervinientes cargados para esta partida								

[Volver](#) [Agregar interviniente](#)

## Carga de intervinientes

Haciendo click en “**Agregar Interviniente**” podemos visualizar lo siguiente:

**Instrumentos Judiciales**


Actualización de DDJJ Nro. 7000000090589-0 – Alta de interviniente  
Debe ingresar por lo menos un interviniente de cada uno de los roles habilitados en la lista antes de finalizar la DJ.  
Adicionalmente puede agregar tantos intervinientes como corresponda, hasta un máximo de 20 por partida.

**Datos requeridos**

Roles	Seleccione...		
CUIT/CUIL/CDI	- -		
Apellido y nombre / Razón social			
Ingreso inferior	<input type="checkbox"/> (Opción válida SOLO para tipo de acto Usucapión)		
Interviniente Exento:	<input type="checkbox"/> (Indique si se encuentra Exento del Impuesto de Sellos)		
Parte indivisa	0,00		
<b>Domicilio</b>			
Calle		Número	S/N: <input type="checkbox"/>
Ruta	(Sólo números)	Km	(Sólo números y coma. Ej.: 27,5)
Piso		Departamento	
Torre		Manzana	
Código postal		Provincia	BUENOS AIRES
Localidad	(Ingrese una combinación válida de código postal y provincia para poder visualizar localidades y partidos)		
Observaciones			
<b>Datos de contacto</b>			
Email		Teléfono	Fax

Volver

Guardar



Deberán cargarse los datos correspondientes a todas las partes intervinientes en el instrumento judicial a declarar, debiendo hacerlo de a una por vez.

Los datos a ingresar, son los siguientes:

**Rol Interviniente:** De acuerdo al tipo de acto que se esté declarando, debe indicar el rol que desempeña en el mismo. La selección la realiza por despliegue de la flecha correspondiente.

Es requisito la carga de no menos de una persona en cada rol. Ejemplo: en una declaratoria de herederos, debe declarar una persona como causante y al menos una como heredero/a.

**CUIT:** Corresponde a la Clave Única de Identificación Tributaria de la parte interviniente que este cargando.

**Apellido y Nombre/Razón social:** Deberá consignar el apellido y nombre o Razón Social de la parte interviniente que está cargando.

**Interviniente exento:** En el caso en que la parte se encontrara exenta, se tildara la mencionada opción.

**Partida indivisa:** Corresponde a la parte del inmueble que se transmite, puede ser 100%, 50%, etc.

Ejemplo: en una declaratoria de herederos, donde los/las herederos/as son un cónyuge y los/las hijos/as, se va a transmitir el 50% que corresponde a los bienes gananciales del causante.

**Domicilio:** Deben completarse los datos correspondientes al domicilio de la parte que está ingresando, si no existiera número de casa, el sistema requerirá aclarar en el campo “**observaciones**”, datos complementarios referidos al inmueble a fin de su identificación.

**Código Postal y Provincia:** Corresponde al número de la localidad del inmueble, al consignarse éste y la provincia, el sistema desplegará para su selección, las localidades asociadas a ese código.

**Correo electrónico:** Es necesario que se consigne una dirección válida de casilla de correo electrónico.

Una vez cargados todos los datos requeridos, deberá con el botón **“Guardar”**, registrar la información relacionada.  
Se cargan los datos de la otra parte y se procede a guardar al igual que en el paso anterior.  
Este procedimiento deberá ser efectuado por cada parte interviniente involucrado en el acto.

ARBA

AGENCIA DE RECAUDACIÓN  
PROVINCIA DE BUENOS AIRES

ALI

Instrumentos Judiciales

PresentacionesConsultasLiquidacionesContactenosSalir

Administración de intervinientes

Nro. comprobante:7000000679177-0Autos:Juzgado:Fecha de autos:Fecha de presentación:

Intervinientes asociados a Partida

Acto1 - Declaratoria de Herederos

Orden	Rol	CUIT/CIUIL/CDI	Razón social	% Exención	% Indivisa	Sueldo inferior	Modificar	Eliminar
1	Heredero			0,00	100,00			

Volver

Agregar interviniente

Como se puede observar también existe la posibilidad de modificar o eliminar cada parte haciendo clic en el ícono correspondiente a la derecha de la pantalla.

Una vez cargados los intervinientes haciendo click en **“Volver”** accedemos a la siguiente pantalla:

**ARBA** AGENCIA DE RECAUDACIÓN  
PROVINCIA DE BUENOS AIRES

Instrumentos Judiciales

Presentaciones Consultas Liquidaciones Contáctenos Salir

### Administración de partidas

Nro. comprobante: 7000000679177-0  
Autos:  
Juzgado:  
Fecha de autos:  
Fecha de presentación:

**Nueva partida**

Partido - Partida:  -

**Continuar** **Agregar partida**

**Partidas asociadas al Acto 1 - Declaratoria de Herederos**

Orden	Partido	Partida	Valuación Fiscal	Parte indivisa	Eliminar	Intervinientes
1			\$ 266.462,00	100,00		

En la misma se puede visualizar la partida cargada, la valuación fiscal que trae el sistema de acuerdo a la fecha de acto cargada y la parte indivisa que se transmite. En esta oportunidad se pueden cargar más partidas, y en esos casos, por cada partida se deberán cargar los intervinientes.

Una vez cargados todos los inmuebles e intervinientes por medio del botón **“Continuar”** podremos ir a la pantalla principal de la declaración jurada.

**ARBA** AGENCIA DE RECAUDACIÓN  
PROVINCIA DE BUENOS AIRES

Instrumentos Judiciales

Presentaciones Consultas Liquidaciones Contactenos Salir

### Declaración jurada y actos asociados

Ud. puede actualizar su DJ agregando, modificando y/o eliminando actos, partidas e intervinientes de la misma.  
Si desea finalizar y presentar la declaración jurada presione el botón Enviar.

Nro. comprobante: 7000000679177-0  
Autos: 4  
Juzgado: 15-09-2021  
Fecha de auto que ordena la inscripción: 17-09-2021  
Fecha de presentación:

#### Lista de actos asociados

Orden	Acto	Fecha	Monto	Valuación considerada	Monto imponible	Alicuotas		Impuesto determinado		Modificar	Eliminar	Partidas
						Sellos	Tasas	Sellos	Tasas			
1	Declaratoria de Herederos	16-09-2021		\$ 266.462,00	\$ 266.462,00		0,004		\$ 1.065,94		✖	🔍
Totales:									\$ 1.065,94			

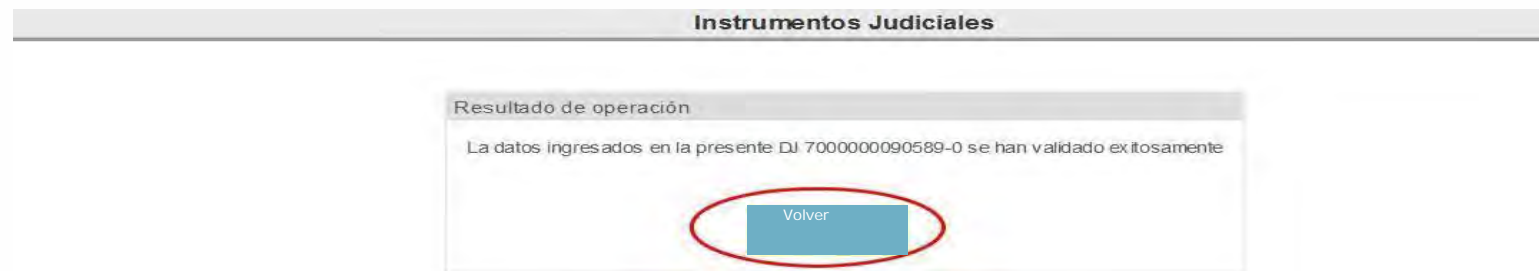
Volver Modificar cartáula Agregar acto **Enviar DJ** Eliminar DJ



## Envío de la Declaración Jurada

Al volver a la pantalla principal de la declaración jurada, se muestra el acto cargado y el monto a pagar de impuesto de sellos y/o tasa administrativa y allí tendrá la posibilidad de **“Modificar la carátula”, “Agregar acto”, “Enviar DJ” y “Eliminar DJ”**.

Para finalizar y presentar la DJ deberá hacer click en **“Enviar DJ”** y aparecerá el siguiente cuadro de dialogo, se mostrará la confirmación de que la declaración jurada se envió correctamente y el número de comprobante generado por la misma.



Haciendo click en **“Volver”** el sistema mostrará la pantalla de **“Liquidación”** en la cual podrá efectuar la emisión del formulario de pago.

## Liquidación del formulario de pago

En esta pantalla deberá cargar la fecha en que va a realizar el pago (desplegando el almanaque). También el sistema le dará la opción en el ícono a la derecha de la pantalla de **“Cargar un pago a cuenta”**, que el/la contribuyente puede haber realizado con anterioridad al momento de hacer la declaración.

**ARBA** AGENCIA DE RECAUDACIÓN  
PROVINCIA DE BUENOS AIRES ALDEF


### Liquidación

Nro. comprobante: 7000000679177-0  
Autos:  
Juzgado:  
Fecha de autos: 16-02-2021  
Fecha de presentación: 17-09-2021

**Fecha de pago**

**Liquidar**

**Actos de la DJ**

Número	Descripción	Impuesto determinado		Total pago a cuenta	Cargar pago a cuenta
		Impuesto determinado de sellos	Tasa determinada		
1	Declaratoria de Herederos		\$ 1.065,84		

**Pagos a cuenta aplicados**

Acto	Tipo de pago	Comprobante de pago	Monto	Fecha de pago	Formulario de pago	Nombre del banco	Sucursal	Transacción	Terminal	Eliminar
------	--------------	---------------------	-------	---------------	--------------------	------------------	----------	-------------	----------	----------

**Volver**

## Pago a cuenta

Al marcar la opción de pago a cuenta, se abrirá la ventana que se muestra a continuación:

En esta pantalla se permite la carga de pagos realizados por el impuesto o tasa administrativa, referidos al mismo instrumento judicial que está declarando, los cuales serán descontados del pago correspondiente. Los datos requeridos son los correspondientes al comprobante de pago efectuado, siendo obligatorios los marcados con asteriscos. En el campo “N° de comprobante de pago” deberá ingresarlo si lo tuviera, y en el campo “N° de formulario de pago”, deberá ingresar el N° de DNI que figure en el ticket.

**ARBA** AGENCIA DE RECAUDACIÓN  
PROVINCIA DE BUENOS AIRES

Surgenso: 4  
Fecha de auto: 16-09-2021  
Fecha de presentación: 17-09-2021

Fecha de pago  
19-09-2021 Liquidar

Actos de la DJ

Número	Descripción
1	Declaratoria de inembargo

Pagos a cuenta aplicados

Acto	Tipo de pago	Comprobante de pago	Monto
------	--------------	---------------------	-------

Cargar pago a cuenta para el acto 1

Aplica a:

Nro de comprobante de pago:

Monto:

Fecha del pago:

Nro de formulario de pago:

Banco:

Sucursal:

Transacción:

Terminal:

Cancelar **Aceptar**

Una vez cargado el pago a cuenta, se procede a **“Liquidar”**, obteniendo como resultado el correspondiente comprante con código de barras para el pago ante la entidad bancaria.

Impuesto de Sellos y Tasa Retributiva de Servicios		R-550J	ARBA
Liquidación de Actos Judiciales Declarativos del dominio de bienes inmuebles		AGENCIA DE RECAUDACIÓN PROVINCIA DE BUENOS AIRES	
C.U.I.T. Declarante: Ap. y nom. o razón social:			
Nro. comprobante: 7000000090589-0		Fecha de expedición: 24/10/2016	
Autos: Juzgado: La Plata 10			
<b>Impuesto Sellos</b> Impuesto Determinado: 0.00 Importe total Sellos: 0.00		<b>Tasa Retributiva de Servicios</b> Tasa Determinada: 343.77 Pago a cuenta abonado: 0.00 Importe total Tasa: 343.77	
Coeficiente de interés Sellos: 0.0000 Monto de interés Sellos: 0.00			
Total a pagar Sellos:		\$ 0.00	
Total a pagar Tasa:		\$ 343.77	
<b>Total a depositar al</b> 24/10/2016		<b>\$ 343.77</b>	

Documento No Válido

g1 4g460243574L4 gO 00 00-0 1629¥ L 610 00Q4098  
g 06003431 G

## Otras opciones disponibles

En la pantalla principal se podrán observar las siguientes opciones sobre las Declaraciones Juradas que se hubieren iniciado y/o presentado.



## Presentaciones

En la solapa **“Presentaciones”** tenemos las siguientes opciones:

**Continuar:** en esta opción el/la contribuyente podrá continuar una DJ iniciada y que no fue enviada.

**Enviar:** también podrá enviar una DJ que fue completada pero no enviada.

**Rectificar:** esta opción le permite realizar cambios en los datos ingresados en las DJ presentadas, como así también agregar datos omitidos.

En cualquiera de estas opciones el/la contribuyente deberá seleccionar el modo de búsqueda de la DJ a fin de efectuar la operación seleccionada. Las opciones de búsqueda son:

Consultar **“Todas”**, por **“N° de comprobante”**, por **“Fecha de autos”** o por **“Fecha de presentación”**.

En este caso se muestra el procedimiento para efectuar una rectificativa de declaración jurada.

## Rectificativa de una Declaración Jurada

Seleccionamos una opción de búsqueda de la DJ a rectificar tal como se muestra en la siguiente pantalla:

ARBA AGENCIA DE RECAUDACIÓN  
PROVINCIA DE BUENOS AIRES

Instrumentos Judiciales

Presentaciones Consultas Liquidaciones Contáctenos Salir

### Rectificar DJ

CUIT:  
Razón social:

**Opciones de búsqueda**

☒ Todas

☐ Número de comprobante

☐ Fecha de autos

☐ Fecha de presentación

Desde: hasta:

Desde: hasta:

**Volver** **Aceptar**

Una vez que el sistema trae los resultados de la búsqueda seleccionamos la DJ que se desea rectificar.

**ARBA** AGENCIA DE RECAUDACIÓN  
PROVINCIA DE BUENOS AIRES

Instrumentos Judiciales

Presentaciones Consultas Liquidaciones Contáctenos Salir

### Rectificar DJ

Resultado de la búsqueda

**Declaraciones juradas**

Fecha de presentación	Fecha de autos	Comprobante	Estado	Autos	Juzgado	Acciones
17-09-2021	16-09-2021	7000000679177-0	Cerrada			Seleccionar

Volver



## Declaración jurada y actos asociados

Nro. comprobante: 7000000679177-0  
Autos: -  
Juzgado: -  
Fecha de auto que ordena la inscripción: 16-09-2021  
Fecha de presentación: 17-09-2021

### Lista de actos asociados

Orden	Acto	Fecha	Monto	Valuación considerada	Monto imponible	Alicuotas		Impuesto determinado	
						Sellos	Tasas	Sellos	Tasas
1	Declaratoria de Herederos	16-09-2021					0,004		\$ 1.065,84
Totales:									\$ 1.065,84

Volver

Rectificar

A continuación, el sistema trae los datos de la DJ seleccionada y sus actos asociados, presionando el botón **“Rectificar”** accedemos a la siguiente pantalla:

**ARBA** AGENCIA DE RECAUDACIÓN  
PROVINCIA DE BUENOS AIRES

Instrumentos Judiciales



Presentaciones Consultas Liquidaciones Contáctenos Salir

### Declaración jurada y actos asociados - Rectificativa

Ud. puede actualizar su DJ agregando, modificando y/o eliminando actos, partidas e intervinientes de la misma.  
Si desea finalizar y presentar la declaración jurada presione el botón Enviar.

Nro. comprobante: 7500000090858-1  
Autos:  
Juzgado:  
Fecha de auto que ordena la inscripción: 16-09-2021  
Fecha de presentación: 17-09-2021

**Lista de actos asociados**

Orden	Acto	Fecha	Monto	Valuación considerada	Monto imponible	Alicuotas		Impuesto determinado		Modificar	Eliminar	Partidas
						Sellos	Tasas	Sellos	Tasas			
1	Declaratoria de Herederos	16-09-2021					0,004		\$ 1.065,84			
Totales:									\$ 1.065,84			

[Volver](#) [Modificar carátula](#) [Agregar acto](#) [Enviar DJ](#) [Eliminar DJ](#)

Como se puede observar, tenemos la posibilidad tanto de modificar o eliminar los actos cargados y sus partidas e intervinientes asociados, como así también la posibilidad de **“Agregar actos”** que pudieran ser omitidos al momento de generar la DJ original.

También es posible **“Modificar carátula”** y **“Eliminar DJ”**, esta última opción sólo permite eliminar la DJ rectificativa que está en estado iniciada, dando la posibilidad de iniciar una nueva rectificativa.

Para finalizar y presentar la DJ deberá hacer click en **“Enviar DJ”** siguiendo el procedimiento anteriormente detallado para DJ originales.

## Consultas

En la solapa “**Consultas**” podemos consultar las declaraciones juradas que han sido cerradas (enviadas), para ello debe seleccionar el modo de búsqueda de la DDJJ siguiendo el procedimiento anteriormente detallado en el apartado “**Presentaciones**”.

ARBA AGENCIA DE RECAUDACIÓN PROVINCIA DE BUENOS AIRES

Instrumentos Judiciales

Presentaciones Consultas Liquidaciones Contactenos Salir

Consultar DJ

CUIT:  
Razón social:

Opciones de búsqueda

☒ Todas

☐ Número de comprobante

☐ Fecha de autos

☐ Fecha de presentación

Desde: Hasta:

Desde: Hasta:

Validar Aceptar

Al desplegarse el resultado de la búsqueda, debe seleccionar la que desea consultar. Una vez seleccionada, podrá ver el detalle de la misma.

Instrumentos Judiciales

PresentacionesConsultasLiquidacionesContáctenosSalir

Declaración jurada y actos asociados

CUIT:  
Razón social:  
Nro. comprobante:  
Autos:  
Juzgado:  
Fecha de auto que ordena la inscripción:  
Fecha de presentación:

16-09-2021

17-09-2021

Dato del Oficio Judicial

Autos

Fecha de autos

16-09-2021

Fecha de presentación

17-09-2021

Juzgado

Selección

Seleccione acto

Ver resumen de autos

Volver

Imprimir pantalla

**ARBA**  
AGENCIA DE RECAUDACIÓN  
PROVINCIA DE BUENOS AIRES

Datos del acto 1

Tipo de acto	Declaratoria de Herederos	Oralidad de la Cesión	NO	Alícuota tasas	0,004
Fecha de acto	16-09-2021	Moneda del acto	Nacional	Impuesto total de tasas	\$ 99,00
Monto del acto	\$ 100.000,00	Alícuota sellos		Total de pago a cuenta tasas	
Monto imponible		Impuesto determinado sellos		Total a pagar tasas	\$ 99,00
Prescripción de Sellos	SI	Total de pago a cuenta sellos			
Declaración de la vivienda única	NO	Total a pagar sellos			

Datos de Partida/s

Partido	Partida	Valoración Fiscal	Parte indivisa	Intervinientes
---------	---------	-------------------	----------------	----------------

Datos de pago a cuenta

Tipo de pago	Comprobante de pago	Monto	Fecha de pago	Formulario de pago	Nombre del banco	Sucursal	Transacción	Terminal
No hay pagos a cuenta ingresados para este acto								

Volver

Imprimir pantalla

35

## Liquidaciones

En esta opción podrá efectuar la liquidación de una DJ cerrada a fin de obtener el comprobante para poder realizar el pago, para ello deberá seleccionar el modo de búsqueda de la DJ a liquidar siguiendo el procedimiento detallado anteriormente en el apartado **“Presentaciones”**.

ARBA AGENCIA DE RECAUDACIÓN PROVINCIA DE BUENOS AIRES

Instrumentos Judiciales

Presentaciones Consultas Liquidaciones Contactenos Salir

### Liquidar DJ

CUIT:

Razón social:

**Opciones de búsqueda**

☒ Todas

☐ Número de comprobante

☐ Fecha de autos

☐ Fecha de presentación

Desde:  hasta:

Desde:  hasta:

## Salir

Para salir del sistema pueda hacerlo a través de la solapa **“Salir”**.

**ARBA** AGENCIA DE RECAUDACIÓN  
PROVINCIA DE BUENOS AIRES

Instrumentos Judiciales

Presentaciones

Consultas

Liquidaciones

Contáctenos

Salir

Seleccione una opción del Menú

