

ARBA

AGENCIA DE RECAUDACIÓN
PROVINCIA DE BUENOS AIRES

Instructivo **Aplicativo ARAS** Agentes de Recaudación Automotor y Sellos



GOBIERNO DE LA PROVINCIA DE
BUENOS AIRES

Índice

Introducción_____	3
Objetivo_____	4
Ingreso al sistema_____	5
Operación para el impuesto automotor_____	15
Operación para el impuesto sellos_____	27
Consulta Tramite_____	33
Presentación R 086_____	36
Generar liquidación_____	40

Introducción

En el marco del acuerdo entre ARBA y la Dirección Nacional de los Registros Nacionales de la Propiedad Automotor y de Créditos Prendarios (DNRPA), se resuelve que los Registros Seccionales (RRSS), dependientes de esta última, realicen la retención de deuda y cargos exigibles a la fecha de transacción de las operaciones en el Registro.

Los RRSS deberán informar estas operaciones y retenciones por medio de Declaraciones Juradas Quincenales cumpliendo con su responsabilidad como Agente de Recaudación del Impuesto Automotor y Sellos.

Objetivo

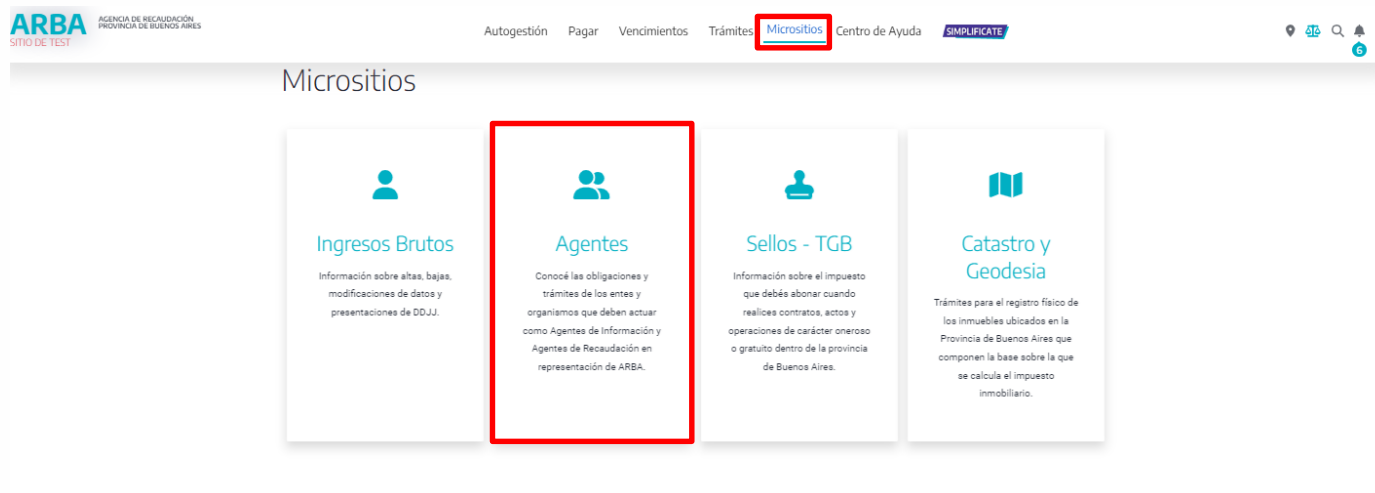
Mediante la implementación de esta aplicación se busca:

- Avanzar en materia de control respecto de la información suministrada, ya sea respecto del cumplimiento puntual de las presentaciones, como así también cualitativamente con relación a los trámites ingresados

- Minimizar la información residente en los equipos propios del agente, evitando esto deterioro de bases de datos, errores en la integridad de la información, entre otros. Por su parte, el sistema mantendrá similares características a la de la aplicación actual en lo que refiere a la funcionalidad e información a capturar. Esto implicará mantener e incluso mejorar la calidad de la información obtenida, eliminar la necesidad de contar con el SIAp que provee la AFIP, permitiendo operar desde cualquier PC, y no ya desde una con los aplicativos instalados, y simplificar la actualización de la herramienta cuando por diversas causas resulta necesaria la modificación de las versiones de los aplicativos (cambios de las Normas, mejoras de las funcionalidades, etc.).

Ingreso al sistema

Para utilizar la aplicación podrá ingresar a la página de **ARBA**, haciendo click en la solapa “**Agentes**”, y luego seleccionar “**Agentes de Recaudación**”.



Asimismo, se prevé la posibilidad de acceso a través de un enlace, creado especialmente a tal efecto, en el aplicativo SURA.

En el menú de Agentes de Recaudación, ingresar a la etiqueta “**Registros seccionales (DNRPA)**”, y presionar el botón “**ARAS- Agentes de Recaudación de Automotores y Sellos**”.

Agentes de Recaudación ▾

Seleccioná la categoría que estás buscando

Alta, baja y
modificación

Presentación
de DDJJ

Regímenes
de
Recaudación

Consulta e
impresión
de
certificados

Deducciones
y
Exclusiones

Registros
seccionales
(DNRPA)

Trámites y
Consultas

Adicional
Puertos

Registros seccionales (DNRPA)



Gercydas (Plataforma SIAP)



ARAS - Agentes de Recaudación de Automotores y Sellos



Instructivo ARAS

A continuación, se solicitará ingresar el número de CUIT y la clave CIT utilizada habitualmente por el Registro Seccional.



Ingresá con tu Clave de Identificación Tributaria (CIT)

The screenshot displays the login interface of the ARBA application. It consists of two main panels. The left panel, titled 'Completa el formulario', contains a dropdown menu for 'C.U.I.T. / C.U.I.L. / C.D.I.', a text input field for 'Ingresá los 11 dígitos sin guiones, espacios o puntos', a password field with a toggle icon, and a prominent blue 'Ingresar' button highlighted with a red border. Below the button are links for '¿Olvidaste tu clave? (Internos)' and '¿Olvidaste tu Clave Fiscal ARBA?'. The right panel, titled '¿Todavía no tenés tu Clave de Identificación Tributaria?', features a blue 'Solicitá tu CIT' button and a link 'Conocé más sobre la CIT'.

Una vez autenticado cada operador se encontrará con la pantalla general del Aplicativo ARAS.

Visualizará en la sección superior derecha los datos del Usuario = Encargado de Registro, así como también, el Registro Automotor con el que se encuentra trabajando, Automotor o Motovehículos.

Asimismo, cada Encargado de Registro contará con dos roles o acciones que podrán utilizar, también mostrados en la parte superior derecha de la pantalla:

ARAS_RRSSRegistración: permite la Carga, Anulación, Emisión e Impresión de los formularios R121 y la Consulta e Impresión del Formulario 13.

ARAS_RRSSPresentación: permite presentar la Declaración Jurada (R086), Imprimir constancia de presentación (R087), y Liquidar el comprobante de percepción de la Declaración Jurada (R550G).

ARBA AGENCIA DE RECAUDACIÓN PROVINCIA DE BUENOS AIRES

ARAS - Agentes de Recaudación de Automotores y Sellos

Perfiles: VER TODOS ▾

- Gencylas
- RRSSRegistración
- RRSSPresentación

np. Automotor Imp. Sellos Cierres Consultas Contáctenos Salir

Consulta de Trámites

Datos requeridos

Tipo de operación Operación

Registro Estado

Período

Fecha Op. Año Mes Quincena

Limpiar filtro Trámites de hoy Trámites de quincena Realizar consulta

Listado de Trámites

Resultado

No se ha encontrado ningún trámite que coincida con los parámetros de búsqueda.

Total impuesto Automotor: Total impuesto Sellos:

En la cabecera del aplicativo (barra gris) se encuentran todas las acciones que se pueden desarrollar habilitándose según los Registros Seccionales asociados el encargado (automóviles y/o motovehículos). Dentro de cada una de ellas se hallan:



ARAS - Agentes de Recaudación de Automotores y Sellos

Imp. Automotor Imp. Sellos Cierres Consultas Contáctenos Salir

- **Impuesto Automotor**

En este desplegable se podrán cargar todas las operaciones relacionadas con el Impuesto Automotor, así como también realizar la carga del Stock de chapas de OKM Mercosur.



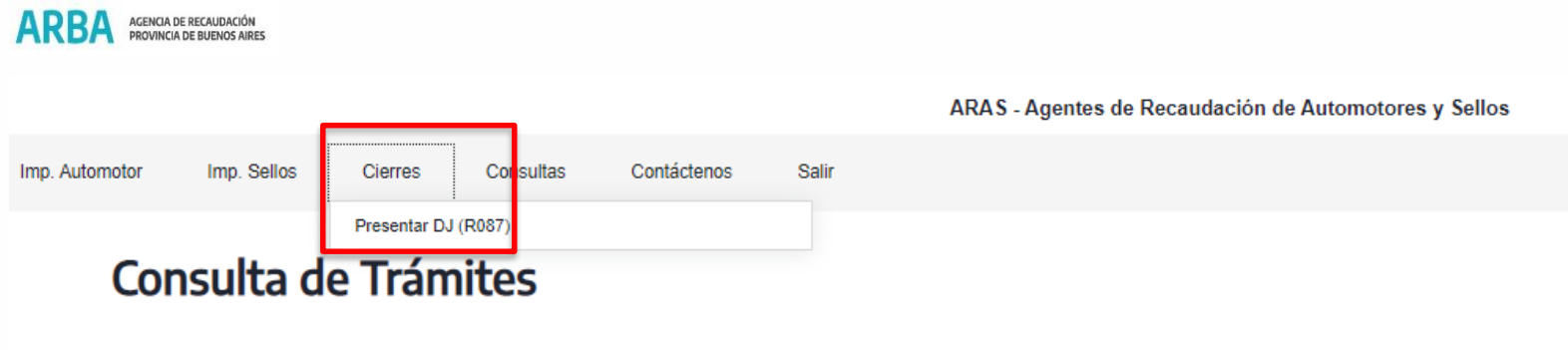
- **Impuesto Sellos**

En este desplegable se podrán cargar todas las operaciones relacionadas con el Impuesto de Sellos para las operaciones de Automotores o Motos



- **Cierre quincenal**

En este desplegable se podrán realizar la presentación quincenal de la DDJJ, dentro de los plazos establecidos en la Resolución Normativa de ARBA 26/18*.



*En caso de ser necesaria la presentación de la DDJJ fuera de los plazos establecidos en la RN 26/18, deberán ser solicitados por nota remitida por el Departamento Rentas perteneciente a la DNRPA.

- **Consultas**

En este desplegable se podrán consultar todos los formularios R-121 cargados y las DDJJ Cerradas. El menú de consulta permite realizar la búsqueda por diferentes criterios: día, quincena o tipo de trámites.



ARAS - Agentes de Recaudación de Automotores y Sellos

Imp. Automotor Imp. Sellos Cierres Consultas Contáctenos Salir

Trámites R121
DDJJ Cerradas

Consulta de Trám

- **Contáctenos**

En este desplegable se encuentra la opción que permite realizar consultas. Por “**Consultas técnicas**” posibilita realizar consultas directamente a Mesa de Ayuda de Sistemas.



ARAS - Agentes de Recaudación de Automotores y Sellos

Imp. Automotor Imp. Sellos Cierres Consultas Contáctenos Salir

Consultas técnicas

Para los **Registros Automotor**, las operaciones disponibles serán:

Operaciones para el Impuesto Automotor

a) Alta

1. Alta 0 KM (A0KM)
2. Alta 0 KM c/prenda (A0KMCP)
3. Alta por cambio de radicación (AXCR)
4. Alta por recupero (AXREC)

b) Baja

1. Baja por cambio de radicación (BAJXCR)
2. Baja por exportación (BAJXEXP)
3. Baja por robo o hurto (BAJXRO)
4. Baja por desarme (BAJXDE)

c) Transferencia

1. Transferencia con baja por robo o hurto (TRBXRO)
2. Transferencia con alta por recupero (TRAXRE)
3. Transferencia (TRANSF)

d) Traslado

1. De Legajo a Ciudad de Bs. As. Ó fuera de la Provincia (TRASCBA)
2. De Legajo dentro de la Provincia (TRASTRA)

e) Alta de Stock de OKM

Operaciones para el Impuesto Sellos

a) Sellos NO Municipalizados

1. Alta OKM
2. Prenda
3. Transferencia
4. Transferencia comerciante Habitualista

b) Sellos Municipalizados

1. Prenda
2. Transferencia
3. Transferencia comerciante Habitualista

Para Registros de Motovehículos las operaciones disponibles serán:

a) Sellos

1. Prenda
2. Transferencia

Descripción de las Operaciones

Operaciones para el Impuesto Automotor

The screenshot displays the ARBA ARAS web application. The header includes the ARBA logo and the text 'AGENCIA DE RECAUDACIÓN PROVINCIA DE BUENOS AIRES'. Below this, a navigation bar contains links: 'Imp. Automotor', 'Imp. Sellos', 'Cierres', 'Consultas', 'Contáctenos', and 'Salir'. The 'Imp. Automotor' link is highlighted with a red box, and a dropdown menu is open, showing options: 'Alta', 'Baja', 'Transferencia', 'Traslado', and 'Alta Stock 0km'. The 'Alta' option is selected. The main content area is titled 'ARAS - Agentes de Recaudación de Automotores y Sellos' and features a form for 'Trámite SURA'. The form includes fields for 'Nro. de trámite SURA' and 'Nro. de registro a consultar', both with input boxes and labels. Below the form are three buttons: 'Volver', 'Importar trámite SURA', and 'Ingreso sin trámite SURA'. A footer note indicates '(*) Datos obligatorios'.

a) Alta

1. Alta 0 KM (A0KM)
2. Alta 0 KM c/prenda (A0KMCP)
3. Alta por cambio de radicación (AXCR)
4. Alta por recupero (AXREC)

Para realizar la carga de los trámites de **Alta en el Impuesto Automotor**, en cualquiera de sus formas, el/la operador/a podrá hacerlo **“Importando los datos SURA”** ingresando el Número de trámite SURA que se encuentre en estado **“Confirmado”** o de la forma tradicional clickeando **“Ingreso sin trámite SURA”**.

En aquellos casos en que se ingrese el Número trámite SURA*, la aplicación recuperará, la chapa patente, la fecha de vigencia y los datos del/de la titular (que deberán ser validados presionando **“Editar”** y **“Grabar”**), y los datos correspondientes al grupo automotor, debiendo el/la operador/a cargar los campos **“Mail”** y **“Teléfono”** y calcular la deuda para poder:

- Grabar parcialmente la Operación.**
- Emitir el R-121.**

*El Número de Trámite SURA deberá corresponderse con alguna de las operaciones referidas al impuesto Automotor de la Provincia de Buenos Aires, de no corresponder el aplicativo arrojará error.

La opción **“Grabar parcialmente la operación”** permite guardar el trámite e imprimir el Papel de trabajo desde el menú de consulta, sin que la operación se encuentre confirmada.

La opción **“Emitir el R-121”** confirma la carga de la operación y permite luego la impresión del comprobante de Percepción R-121, previa carga de la documentación que avale la operación*.

Luego de cargada la operación, y desde el listado de trámites, podrá imprimirse el formulario 13 Jurisdiccional Unificado.

Para aquellos casos que se traten de operaciones enmarcadas en un contrato de Leasing, se deberá tildar el casillero **“Es alta con leasing”**.

*La documentación deberá encontrarse comprimida en Formato ZIP o RAR y el Archivo no podrá ser mayor a 5 MB.

ARAS - Agentes de Recaudación de Automotores y Sellos

Imp. AutomotorImp. SellosCierresConsultasContáctenosSalir

Alta

Alta Automotor

Tipo de Alta

SeleccioneseleccionesAlta de 0 KMAlta de 0 KM c/prendaAlta por cambio de radicaciónAlta por recupero

Es alta con leasing

Distrito

Observaciones

Volver

ARAS - Agentes de Recaudación de Automotores y Sellos

Imp. AutomotorImp. SellosCierresConsultasContáctenosSalir

Alta

Alta Automotor

Tipo de Alta

Alta de 0 KM

Es alta con leasing

Dominio

AB-456-AA

Distrito

LA MATANZA

Observaciones

Escriba aquí lo que desee comentar ...

Volver

Grabar y continuar

(*) Datos obligatorios

Datos del Automotor

Fecha de vigencia *

Ingrese Fecha

Valuación

Descripción del Automotor

Propietario

Domicilio Postal

Cuotas a pagar

Volver

Grabar parcialmente

Emitir R121

(*) Datos obligatorios

ARBA AGENCIA DE REGAUDACIÓN
PROVINCIA DE BUENOS AIRES

Datos del Automotor

Fecha de vigencia * 01/11/2021

Valuación

Modelo (año) * Ingresar año del Automotor Inciso * A

Peso * Ingresar Peso del automotor Carga * Formulario para alta de 0Km carga del automotor

Búsqueda * Ingrese marca, modelo, código ARBA o INFOAUTO y presione ENTER Buscar

Marca Descripción * Ingresar la Marca Infoauto Ingresar Informaci

Modelo descripción Código Arba *

Base Imponible Valuación Fiscal

☐ Usar monto fijo

Descripción del Automotor

Características

Uso Particular Nacionalidad Nacional

Combustible Nafta

Motor

Marca de Motor Ingresar marca del motor Número de Motor Ingresar número de motor

Número de Serie Ingresar número de serie Número de Chasis Ingresar número de chasis

Propietario

Domicilio Postal

Cuotas a pagar

Formulario para alta de 0Km

Detalles del propietario

Datos Requeridos

CUIT * Recuperar datos

Nombre * Germán López

Es propietario principal ☐ Porcentaje de titularidad * 10 %

Documento * Seleccione... Ej: 25115716

E-mail *

Teléfono * Es celular ☒ ID 15

Domicilio del propietario

Calle * Escriba la calle...

Nro * S/N ☒

Piso Dpto.

Torre Manzana

Km

Código postal * Ej: 1600 Localidad * Seleccione una localidad

Provincia * Seleccione una provincia

Agregar propietario

Ocultar propietario

Propietario

Agregar nuevo

Domicilio Postal

Datos opcionales

CUIT * Recuperar datos

Documento * Seleccione... Ej: 25115716

Razón social destinatario * Amenda Borden

Calle Escriba la calle...

Nro S/N ☐

Piso Dpto.

Torre Manzana

Km

Código postal Ej: 1600 Localidad Seleccione una localidad

Provincia Seleccione una provincia

Cuotas a pagar

Verificar

Grabar parcialmente

Enviar \$1,21

Datos obligatorios

Una vez completo todos los campos debe apretar el botón **“Guardar y continuar”**:

ARBA AGENCIA DE RECAUDACIÓN
PROVINCIA DE BUENOS AIRES

ARAS - Agentes de Recaudación de Automotores y Sellos

Imp. Automotor Imp. Sellos Cierres Consultas Contáctenos Salir

Alta

Alta Automotor

Tipo de Alta Es alta con leasing ☒

Dominio *

Dominio anterior Fecha cambio de radicación *

Fecha de tributación * Sin baja de otra jurisdicción ☐

Distrito

Observaciones

Aclaración para todas las operaciones de ALTAS

Las altas, cuyos formularios R-121 hayan sido emitidos mediante aplicativo ARAS, impactan en la Base de Datos de la Agencia de Recaudación -Host- al día siguiente de su emisión.

También pueden anularse, dentro de la misma quincena y siempre y cuando no se haya realizado el Cierre quincenal, impactando de igual forma dentro de las 24hs.

b) Baja

1. Baja por cambio de radicación (BAJXCR)
2. Baja por exportación (BAJXEXP)
3. Baja por robo o hurto (BAJXRO)
4. Baja por desarme (BAJXDE)

Para realizar la carga de los trámites de **Baja** en el impuesto Automotor, en cualquiera de sus formas, el/la operador/a deberá cargar la chapa patente, y el aplicativo recupera automáticamente la última información existente en la Base de Datos de Arba.

El/la Operador/a deberá ingresar la nueva fecha vigencia y la CUIT del/de la titular y presionando **“Recuperar”** se obtendrán los datos relacionados con la CUIT ingresada (que deberán ser controlados y **“Grabados”**).

También se recuperarán los datos correspondientes al grupo automotor, debiendo el/la operador/a cargar los campos **“Mail”** y **“Teléfono”** y calcular la deuda para poder:

-Grabar parcialmente la Operación.

-Emitir el R-121.

Luego de cargada la operación, y desde el listado de trámites, podrá imprimirse el formulario 13 Jurisdiccional Unificado.

Baja

Baja de automotor

Tipo de Baja

Seleccione...
Seleccione...
Baja de leasing
Baja por cambio de radicación
Baja por desarme
Baja por exportación
Baja por robo o hurto

Dominio *

Dominio anterior

Fecha cambio de radicación *

01/10/2021

Distrito

LA MATANZA

Observaciones

Escriba aquí lo que desee comentar ...

Volver

Grabar y continuar

ARAS - Agentes de Recaudación de Automotores y Sellos

Baja

Baja de automotor

Tipo de Baja

Seleccione...

Dominio *

Seleccione...
Seleccione...
Formato AAA'NNN
Dominio Marcosur

Dominio anterior

Fecha cambio de radicación *

29/11/2021

Distrito

LA MATANZA

Observaciones

Escriba aquí lo que desee comentar ...

Volver

Grabar y continuar

c) Transferencia

1. Transferencia con baja por robo o hurto (TRBXRO)
2. Transferencia con alta por recupero (TRAXRE)
3. Transferencia (TRANSF)

Para realizar la carga de los trámites de Transferencia en el impuesto Automotor, en cualquiera de sus formas, el/la operador/a podrá hacerlo **“Importando los datos SURA”** ingresando el **Número de trámite SURA** que se encuentre en estado **“Confirmado”** o de la forma tradicional clickeando **“Ingreso sin trámite SURA”**.

En aquellos casos en que se ingrese el Número trámite SURA*, la aplicación recuperará, la chapa patente, la fecha vigencia y los datos del/de la Nuevo/a titular (que deberán ser validados presionando **“Editar”** y **“Grabar”**), y los datos correspondientes al grupo automotor, debiendo el operador cargar los campos **“Mail”** y **“Teléfono”** y calcular la deuda para poder:

-Grabar parcialmente la Operación.

-Emitir el R-121.

*El Número de Trámite SURA deberá corresponderse con alguna de las operaciones referidas al impuesto Automotor de la Provincia de Buenos Aires, de no corresponder el aplicativo arrojará error.

Luego de cargada la operación, y desde el listado de trámites, podrá imprimirse el formulario 13 Jurisdiccional Unificado.

Para aquellos casos que se traten de operaciones enmarcadas en un contrato de Leasing, se deberá tildar el casillero **“Es leasing”**.

The screenshot shows the ARBA web application interface. At the top, the ARBA logo and 'AGENCIA DE RECAUDACIÓN PROVINCIA DE BUENOS AIRES' are visible. Below the header, the title 'ARAS - Agentes de Recaudación de Automotores y Sellos' is displayed. A navigation bar contains links: 'Imp. Automotor', 'Imp. Sellos', 'Cierres', 'Consultas', 'Contáctenos', and 'Salir'. On the left, a sidebar menu is open, showing options: 'Alta', 'Baja', 'Transferencia' (highlighted with a red box), 'Traslado', and 'Alta Stock Item'. The main content area is titled 'Transferencia de Automotor con trámite SURA'. It includes a text input field for 'Número de trámite SURA para facilitar la carga del nuevo trámite'. Below this, there are two input fields: 'Nro. de trámite SURA' and 'Nro. de registro a consultar'. A red note indicates: '(campo solo en test, en PROD se consulta registro 1317)'. At the bottom of the form, there are three buttons: 'Volver', 'Importar trámite SURA', and 'Ingreso sin trámite SURA'. A footer note states 'Datos obligatorios'.

The screenshot shows the 'Transferencia de Automotor' form in the ARBA web application. The title 'Transferencia' is at the top. The form includes a dropdown menu for 'Tipo de Transferencia' with options: 'Selección...', 'Transferencia', 'Transferencia con alta por recupero', and 'Transferencia con baja por robo o hurto'. A checkbox labeled 'Es con leasing' is present. Below this, there is a 'Dominio anterior' dropdown menu with the value 'LA MATANZA'. To the right, there is a 'Fecha Transferencia' input field with the value '25/11/2021'. At the bottom, there is a text area for 'Observaciones' with the placeholder 'Escriba aquí lo que desee comentar...'. At the bottom right, there are two buttons: 'Volver' and 'Grabar y continuar'. A footer note states 'Datos obligatorios'.

Aclaración para todas las operaciones de TRANSFERENCIAS

Las transferencias, cuyos formularios R-121 hayan sido emitidos mediante el Aplica ARAS, impactan en la Base de Datos de la Agencia de Recaudación -Host- al día siguiente de su emisión.

También pueden anularse, dentro de la misma quincena y siempre y cuando no se haya realizado el Cierre quincenal, impactando de igual forma dentro de las 24hs.

d) Traslado

1. De Legajo a Ciudad de Bs. As. o fuera de la Provincia (TRASCBA)
2. De Legajo dentro de la Provincia (TRASTRA)

ARAS - Agentes de Recaudación de Automotores y Sellos

Imp. Automotor Imp. Sellos Cierres Consultas Contáctenos Salir

Traslado de legajos

Traslado de legajos de automotor

Tipo de Traslado Seleccione...

Dominio * Seleccione...

Dominio anterior Dominio anterior

Distrito LA MATANZA

Observaciones Escriba aquí lo que desee comentar...

Volver Grabar y continuar

e) Alta de Stock de OKM

ARBA AGENCIA DE RECAUDACIÓN
PROVINCIA DE BUENOS AIRES

ARAS - Agentes de Recaudación de Automotores y Sellos

Imp. Automotor Imp. Sellos Cierres Consultas Contáctenos Salir

Alta
Baja
Transferencia
Traslado
Alta Stock 0km

Alta de legajos de automotor

Tipo de Traslado


Dominio *

Dominio anterior

Distrito

Observaciones

(*) Datos obligatorios

 GOBIERNO DE LA PROVINCIA DE
BUENOS AIRES

Operaciones para el Impuesto Sellos Automotores:

a) Sellos NO Municipalizados

1. Alta OKM
2. Prenda
3. Transferencia
4. Transferencia comerciante Habitualista

b) Sellos Municipalizados

1. Prenda
2. Transferencia
3. Transferencia comerciante Habitualista

The screenshot shows the ARBA (Agencia de Recaudación Provincia de Buenos Aires) web application. The top navigation bar includes links for 'Imp. Automotor', 'Imp. Sellos', 'Permisos', 'Consultas', 'Contáctenos', and 'Salir'. The 'Imp. Sellos' menu is expanded, showing options for 'Automotor', 'Municipalizados', 'No municipalizados', and 'Motos'. The 'Automotor' option is highlighted with a red box. Below the navigation bar, there is a search and filter section with dropdown menus for 'Tipo de operación' (set to 'TODAS'), 'Operación' (set to 'TODAS'), 'Registro', and 'Estado' (set to 'TODOS'). There is also a 'Período' section with fields for 'Fecha Op.' (01/10/2021), 'Año', 'Mes', and 'Quincena'. At the bottom of this section are buttons for 'Limpiar filtro', 'Trámites de hoy', 'Trámites de quincena', and 'Realizar consulta'. Below the filter section, the text 'Listado de Trámites' is visible.

Motovehículos

a) Sellos Municipalizados

1. Prenda
2. Transferencia,
3. Transferencia comerciante habitualista

ARBA AGENCIA DE RECAUDACIÓN
PROVINCIA DE BUENOS AIRES

ARAS - Agentes de Recaudación de Automotores y Sellos

Imp. Automotor Imp. Sellos Cierres Consultas Contáctenos Salir

Automotor

Cor

Datos requeridos

Tipo de operación: TODAS Operación: TODAS

Registro: Estado: TODOS

Periodo

Fecha Op.: 01/10/2021 Año: Mes: Quincena:

Limpiar filtro Trámites de hoy Trámites de quincena Realizar consulta

Listado de Trámites

ARBA AGENCIA DE RECAUDACIÓN
PROVINCIA DE BUENOS AIRES

Imp. Automotor Imp. Sellos Cierres Consultas Contáctenos Salir

Impuesto de sellos para dominios municipalizados

Alta de sellos municipalizados (alta con prenda o transferencia)

Tipo de Operación: Selección...

Dominio *: Selección...

Dominio anterior: Selección...

Fecha de Contrato *: 01/10/2021

Distrito: LA MATANZA

Observaciones: Escriba aquí lo que desee comentar ...

Volver

Ejemplo de carga de una operación de Sellos

Cualquiera sea el tipo de operación del Impuesto de Sellos (**Municipalizados, No Municipalizados o Motovehículos**) que se quiera cargar, el aplicativo solicitará se carguen ciertos datos, entre ellos: **Tipo de operación, Dominio, Fecha de contrato, y la CUIT**. Luego de cargados todos los datos, se debe presionar “**Grabar y confirmar**” para proseguir con la carga del trámite.

ARAS - Agentes de Recaudación de Automotores y Sellos

Imp. Automotor Imp. Sellos Cierres Consultas Contáctenos Salir

Impuesto de sellos para dominios municipalizados

Alta de sellos municipalizados (alta con prenda o transferencia)

Tipo de Operación	Contrato transferencia municipalizado
Dominio *	Formato AAAANN <input type="text"/>
Dominio anterior	<input type="text"/>
Fecha de Contrato *	25/11/2021
CUIT Comprador *	<input type="text"/> - <input type="text"/> - <input type="text"/>
Distrito	LA MATANZA
Observaciones	<input type="text"/>

 Datos obligatorios

Deberán cargarse los campos relacionados con los “**Datos del Automotor**” y el aplicativo recuperará la información relacionada con la Valuación Fiscal y la Base Imponible.

Por otra parte, se deberá ingresar el Monto del Contrato (no pudiendo ser Cero).

Presionando el botón “**Calcular Impuesto**” el aplicativo utilizando la información ingresada, calculará el “**Impuesto Calculado**”, el “**Coeficiente de Actualización**”, la “**Alícuota**” del impuesto de Sellos y el “**Importe a Pagar**”.

Para estas operaciones, al igual que para el resto, se podrá:

- **Grabar parcialmente la Operación.**
- **Emitir el R-121.**



Datos del Automotor

Valuación

Modelo (año) *	<input type="text" value="Ingresar año del Automotor"/>	Inciso *	<input type="text" value="A"/>
Peso *	<input type="text" value="Ingresar Peso del automotor"/>	Carga *	<input type="text" value="Ingresar carga del automotor"/>
Búsqueda *	<input type="text" value="Ingrese marca, modelo, código ARBA o INFOAUTO y presione ENTER"/>		<input type="button" value="Buscar"/>
Marca Descripción *	<input type="text" value="Ingresar la Marca"/>	Infoauto	<input type="text" value="Ingresar Información"/>
Modelo descripción	<input type="text"/>	Código Arba *	<input type="text"/>
Base Imponible	<input type="text"/>	Valuación Fiscal	<input type="text"/>

Sellos

Monto Contrato *	<input type="text" value="0.00"/>
Valuación	<input type="text" value="0.00"/>
Parte Indivisa *	<input type="text" value="100.00"/>

☐ Exento/Otros

Impuesto Calculado	<input type="text" value="0.00"/>	Coefficiente	<input type="text" value="0.000"/>
Alícuota	<input type="text" value="1.20"/>	Importe a Pagar	<input type="text" value="0.00"/>

Calcular impuesto

Volver

Grabar parcialmente

Emitir R121

32

Consulta Trámites

Los trámites pueden ser consultados por Tipo de Operación, Operación, Registro o Estado. Luego de seleccionar alguno de los campos anteriores, elegirse la fecha de consulta o el Año – Mes – Quincena y presionar **“Realizar Consulta”**.

The screenshot displays the ARBA ARAS web application interface. At the top, the ARBA logo and 'AGENCIA DE RECAUDACIÓN PROVINCIA DE BUENOS AIRES' are visible. Below this is a navigation bar with links: 'Imp. Automotor', 'Imp. Sellos', 'Cuentas', 'Consultas', 'Consultados', and 'Salir'. The main heading is 'ARAS - Agentes de Recaudación de Automotores y Sellos'. The 'Consulta de Trámites' section contains a 'Datos requeridos' form with the following fields: 'Tipo de operación' (dropdown menu showing 'TODAS'), 'Operación' (dropdown menu showing 'TODAS'), 'Registro' (dropdown menu showing '1317 - ADROQUE MRO. S'), 'Estado' (dropdown menu showing 'TODOS'), 'Período' (text input field), 'Fecha Op.' (date input field showing '25/11/2021'), 'Año' (dropdown menu), 'Mes' (dropdown menu), and 'Quincena' (dropdown menu). Below the form are four buttons: 'Limpiar filtro', 'Trámites de hoy', 'Trámites de quincena', and 'Realizar consulta'. The 'Listado de Trámites' section shows a 'Resultado' message: 'No se ha encontrado ningún trámite que coincida con los parámetros de búsqueda.' At the bottom right, it says 'Total impuesto Automotor: Total impuesto Sellos.' and a 'Volver' button is located at the bottom center.

Los trámites recuperados pueden encontrarse en diferentes estados:

-Incompleto: el trámite fue grabado parcialmente y puede editarse o eliminarse. En caso de realizar un cierre quincenal, los trámites en este estado no serán incluidos en dicho cierre.

-Emitido R-121: el trámite fue grabado y el Comprobante de Percepción R-121 fue emitido. Este trámite puede eliminarse sólo si no se encuentra incluido en una quincena presentada.

-Anulado: este estado se corresponde con todos los trámites que fueran cargados y posteriormente anulados.

-Enviado R-087 (DJ): las operaciones en este estado se corresponden con aquellas incorporadas a una DDJJ cerrada y presentada.

Consulta de Trámites

Datos requeridos

Tipo de operación	TODAS	Operación	TODAS
Registro		Estado	TODOS
Período			
Fecha Op.	01/10/2021	Año	
		Mes	
		Quincena	
Limpiar filtro Trámites de hoy Trámites de quincena Realizar consulta			

Mostrar 25 registros

Buscar:

Listado de Trámites

N° Comprobante	Tipo	Domini	Alta	Emisión	Estado	Automotor	Sellos	R121	F13	Ver / Editar	Anular / Eliminar	Ajustes
	Alta por cambio de radiación con leasing		01/10/2021 12:00:28	-	INCOMPLETO	0						
	Alta por cambio de radiación con leasing		01/10/2021 12:56:28	-	INCOMPLETO	0						
	Baja por cambio de radiación		01/10/2021 12:32:26	-	INCOMPLETO	0						
120000	Contrato prenda municipalizado		01/10/2021 14:52:44	01/10/2021 16:12:27	EMITIDO R121							

Mostrando registros del 1 al 4 de un total de 4 registros

Primero | Anterior | Siguiente | Último

Total impuesto Automotor: 0.00 Total impuesto Sellos:

[Volver](#)


El trámite puede consultarse por día, ingresando el día.

Presentación R-086 (Presentación y cierre quincenal)

Tal como lo establece la Resolución Norma a 26/18 de la Agencia de Recaudación de la Provincia de Buenos Aires, todas las operaciones realizadas desde el 1 al 15 de cada mes, deberán ser presentadas hasta el 20 del mismo mes, o primer día hábil posterior en caso de que aquel fuera inhábil.

En cambio, para las operaciones realizadas desde el 16 y hasta el último día de cada mes, deberán ser presentadas hasta el 5 del mes inmediato siguiente o primer día hábil posterior en caso de que aquel fuera inhábil.

Para ello, se deberá ir al botón Cierres y clicar en **“Presentar DJ (R086)”**.



El aplicativo, requerirá que se seleccione la DDJJ por la que se quiere realizar el cierre quincenal. Una vez seleccionada la quincena, se recuperarán todas las operaciones que se encuentren en estado “**Emitido R-121**” y serán totalizadas.

tp. AutomotorImp. SellosCierresConsultasContactenosSalir

Presentar DJ

Datos requeridosDDJJ

Periodo: Año - Mes - Quincena

A.2021 M:9 Q:2
A.2021 M:9 Q:1
A.2021 M:8 Q:2
A.2021 M:8 Q:1
A.2021 M:7 Q:2
A.2021 M:7 Q:1
A.2021 M:6 Q:2
A.2021 M:6 Q:1
A.2021 M:5 Q:2
A.2021 M:5 Q:1
A.2021 M:4 Q:2
A.2021 M:4 Q:1
A.2021 M:3 Q:2
A.2021 M:3 Q:1
A.2021 M:2 Q:2
A.2021 M:2 Q:1
A.2021 M:1 Q:2
A.2021 M:1 Q:1
A.2020 M:12 Q:2

VencimientoOriginalAutomotoresSellos

PresentarVolver

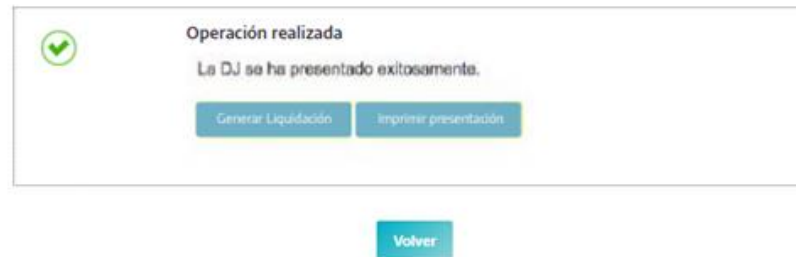
(*) Datos obligatorios

Presionando **“Volver”** se cancela la operación y se regresa a la pantalla anterior. En cambio, presionando **“Presentar”** se realiza el cierre quincenal, generando la Constancia de Presentación de Declaración Jurada R-087.

El aplicativo mostrará el siguiente mensaje, y permitirá:

-Generar la Liquidación.

-Imprimir la Presentación.



- Imprimir la presentación

ARAS

Encargado del Registro Seccional del Automor
Constancia de presentación de Declaración Jurada

R-087

ARBA
AGENCIA DE RECAUDACIÓN
PROVINCIA DE BUENOS AIRES

PRUEBA - COMPROBANTE NO VALIDO |

Datos de la DJ

Fecha de recepción:	01/10/2021	CUIT:	Registro:
Año:	2021	Mes:	Quincena:
Secuencia:	0	Nro. de Comprobante:	

Cantidad de comprobantes R121 emitidos:

Cantidad de comprobantes R121 anulados:

Importe percibido por impuesto de sellos:

Importe percibido por impuesto a los automotores:

Total percibido:

Página 1 de 1

Generar Liquidación

Presionando este botón, el aplicativo desplegará un calendario donde se podrá seleccionar la fecha de pago*, y la modalidad de pago, pudiendo para ésta última ser en efectivo “**Imprimir Liquidación en PDF**” u obtener el Código de “**Pago Electrónico**” Link o Banelco.

Listado de Trámites

N° Compromiso	Tipo Trámite	Comprobante	Fecha Act	Estado	Impuesto Automotor	Impuesto de Sellos	Acciones
29	Acta de 5 KM	GG18AA	15/07/2018 09:33:58 hs	EMITIDO R121	233.75		
30	Baja por desarme	INC130	14/07/2018 10:32:05 hs	EMITIDO R121			
31	Contrato transferencia mancomunada	EN0807	14/07/2018 12:47:28 hs	EMITIDO R121		3000	
32	Transferencia	KHC787	15/07/2018 10:33:30 hs	EMITIDO R121	755.4		
33	Acta de 5 KM	GG18AA	15/07/2018 09:33:58 hs	EMITIDO R121	4995.7		
34	Contrato alta 0 Km	GG18AA	15/07/2018 09:33:58 hs	EMITIDO R121		10055.3	
35	Acta de 0 KM ejemplar	AC0918	16/07/2018 11:41:18 hs	EMITIDO R121	4294.2		
36	Contrato transferencia mancomunada	DF3437	15/07/2018 11:41:45 hs	EMITIDO R121		1389	
37	Contrato alta 0 Km	AC0918	16/07/2018 11:41:45 hs	EMITIDO R121		7658.4	
38	Transferencia	LK0242	15/07/2018 10:13:18 hs	EMITIDO R121	4061.6		

Mostrando registros del 1 al 10 de un total de 13 registros. [Primero](#) [Anterior](#) [Siguiente](#) [Último](#)

Liquidar DJ

Fecha de Pago: 15/07/2018

Seleccione la forma de Pago:

☒ Impresión de Liquidación en PDF ☐ Pago Electrónico

[Generar Liquidación](#)

[Volver](#)

Liquidar DJ

Fecha de Pago: 15/07/2018

Seleccione la forma de Pago:

☐ Impresión de Liquidación en PDF ☒ Pago Electrónico

[Generar Liquidación](#)

[Volver](#)

Liquidar DJ

Fecha de Pago: 15/07/2018

Seleccione la forma de Pago:

☐ Impresión de Liquidación en PDF ☒ Pago Electrónico

Seleccione el Medio de Pago:

[PagoMisCuentas](#) [Banelco](#)

[Volver](#)

*Si se selecciona una fecha de pago pasado el vencimiento la liquidación, automáticamente contendrá los intereses correspondientes, lo que serán discriminados en la misma.

ARAS

Registro Seccional del Automotor
Formulario para el Depósito

R-550G

ARBA
AGENCIA DE RECAUDACIÓN
PROVINCIA DE BUENOS AIRES

PRUEBA - COMP

Datos de la DJ

Fecha de emisión:	03/07/2018	CUIT:		Registro:	
Año:	2018	Mes:	6	Quincena:	
Secuencia:	0	Vencimiento:	05/07/2018		

Total Automotor declarado:	\$22.016,95
Total Sellos declarado:	\$117.991,10
Total declarado:	\$140.008,00
Intereses:	\$0,00
Coefficiente de interés:	1,000000
Sub total saldo e interés:	\$140.008,00
Recargo correspondiente a 0 días:	\$0,00

Total a pagar al: 05/07/2018 \$140.008,00

Documento No Válido

231690699449 131845060006 181861812000000400 14030803

Documento No Válido

4 122240000004 101

Pág 1 de 1

El aplicativo, cualquiera sea la opción de liquidación seleccionada, emitirá una sola liquidación o barra para el pago. Esta **barra única** contendrá el monto para el pago de las percepciones por las operaciones para el Impuesto Automotor así como para las del Impuesto de Sellos, para cada registro sea un Registro Automotor o un Registro de Motos.

Una vez cerrada la DDJJ, si se la consulta, se muestra que los estados de los R-121 contenidos en la misma han cambiado a **“Enviados R087 (DJ)”** no permitiendo que éstos sean anulados.

Periodo: Año 2018 - Mes 6 - Quincena 2 Tipo: Rectificativa 1 Vencimiento: 05/07/2018

Totales	Automotores	Sellos
Total declarado:	22015.55	117591.1
Declarado anterior:	22015.55	117591.1
Diferencia a pagar:	0	0
Intereses:		0
Racargos:		0

Mostrar 10 registros

Buscar:

N°	Comprobante	Tipo Trámite	Detalle	Fecha Alta	Estado	Impuesto Automotor	Impuesto de Sellos	Acciones
1	Alta de 0 KM c/renda	ACR79H	20/06/2018 10:25:10 hs	ENVIADO R087 (DJ)	2703.4			
2	Contrato alta 0 KM	ACR79H	20/06/2018 10:40:13 hs	ENVIADO R087 (DJ)			2185.9	
3	Contrato potencia	ACR79H	20/06/2018 10:48:10 hs	ENVIADO R087 (DJ)			1279.8	
4	Contrato transferencia	JKH282	20/06/2018 11:06:38 hs	ENVIADO R087 (DJ)			8000	
5	Alta de 0 KM	ACR79H	20/06/2018 11:38:34 hs	ENVIADO R087 (DJ)	1858.8			
6	Contrato transferencia	LBN775	20/06/2018 11:47:52 hs	ENVIADO R087 (DJ)			8000	
7	Alta de 0 KM	ACR79HJ	20/06/2018 12:22:09 hs	ENVIADO R087 (DJ)	1055.8			
8	Contrato alta 0 KM	ACR79HJ	20/06/2018 12:27:01 hs	ENVIADO R087 (DJ)			17400	
9	Alta de 0 KM	ASR79H	20/06/2018 12:46:17 hs	ENVIADO R087 (DJ)	2991.7			
10	Transferencia	JUH712	20/06/2018 13:00:47 hs	ENVIADO R087 (DJ)				

Mostrando registros del 1 al 10 de un total de 29 registros

Primero Anterior Siguiente Última

Presentar Volver

Declaración obligatoria

